25 AÑOS DE BIBLIOBUSES EN MADRID: del préstamo manual a la radiofrecuencia

Sagrario Fernández Cedena

Jefa de la Sección de Bibliobuses de la Comunidad de Madrid

La Suma de Todos

Comunidad de Madrid

www.madrid.org

La Red más Social

5º Congreso Nacional de Bibliotecas Móviles

Alcalá de Henares

21, 22 y 23 de octubre de 2011

Índice

- Presentación
- Servicio de Extensión Bibliotecaria
- Los bibliobuses
- Proceso de automatización: Proyecto RFID
- Una experiencia en bibliobuses: Club de lectura

Presentación

- **1986-2011**

  25 aniversario de los bibliobuses en la Comunidad de Madrid

  7 octubre 1986

- **5º Congreso Nacional de Bibliotecas Móviles**

  Presente y Futuro

Servicio de Extensión Bibliotecaria

- **2006 : Plan de Fomento de la Lectura**

- **Servicio de Extensión Bibliotecaria**

  - ✓ Préstamo Colectivo
  - ✓ Telebiblioteca
  - ✓ Bibliometro
  - ✓ Libro Express

  - ✓ Bibliobuses

Los bibliobuses

- **Comienzos:**
  - ✓ 1953 Primer bibliobús en Madrid
  - ✓ 1986 Se ponen en funcionamiento 13 bibliobuses:
    - 5 recorrerían Madrid capital
    - 8 acudirían a los municipios de la comunidad

Los bibliobuses

- **La Sección de Bibliobuses en la actualidad:**
  - ✓ Infraestructura:
    - Instalaciones
    - Personal
    - Fondos
  - ✓ Rutas: 122 municipios / 186 paradas
    - Bibliobuses 1-5: Pueblos pequeños y medianos
    - Bibliobuses 6-8: Cinturón metropolitano
    - Bibliobuses 9-13:Madrid capital

Los bibliobuses

- **La Sección de Bibliobuses en la actualidad:**
  - ✓ Servicios:
    - Préstamo
    - Información y difusión
    - Fomento de la lectura
    - Visitas
  - ✓ Algunos datos :
    - Número de carnés a finales de 2010 ► 45.291
    - Número de préstamos realizados en 2010 ► 220.000

Proceso de automatización

- **Absys.bibliobús:**
  - ✓ Mayo de 2003 ► Primer préstamo automatizado en el municipio de Quijorna
  - ✓ 2006 ► 12 de los bibliobuses tienen el préstamo automatizado

Proceso de automatización

- **Absysnet:**

  - ✓ 2007 ► Se empieza a trabajar en línea con conexión inalámbrica

  - ✓ 2011 ► Todos los bibliobuses trabajan en línea:
    - Manejo de datos en tiempo real
    - Mejora en la calidad de atención a los usuarios
    - Integración en la Red de Bibliotecas Públicas de la CM

Proyecto RFID

- Presentación
- Objetivos
- Desarrollo
- Puesta en funcionamiento

Proyecto RFID

- **Presentación:**
  - ✓ Subdirección General de Bibliotecas:
    - Proyecto piloto para 3 bibliobuses
    - Tecnología RFID

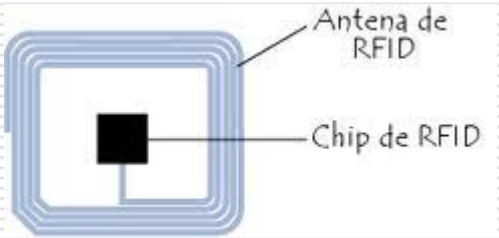

  - ✓ Puesta en funcionamiento: septiembre de 2011

Proyecto RFID

Objetivos:

- ✓ Dotar a los bibliobuses de un sistema de autopréstamo que agilice tareas de préstamo y devolución:
  - Libera al técnico de trabajos repetitivos
  - Permite al técnico desarrollar otras tareas
  - Da autonomía al usuario



- ✓ Facilitar y agilizar el proceso interno de los ejemplares:
  - Cambio de localización de ejemplares

Proyecto RFID

- **Desarrollo:**
  - ✓ Empresas participantes:
    - 3M España
    - Nedap
    - Serdoc
  - ✓ Bibliobuses elegidos:
    - B-8
    - B-11
    - B-13

Proyecto RFID

- **Desarrollo:**

  - ✓ Criterios de selección:

    - Similitud física de los vehículos
    - Similitud en tipología de usuarios
    - Similitud en los préstamos

Proyecto RFID

- **Desarrollo:**

  - ✓ Trabajos preparatorios:

    Empresas participantes:

    - Instalación de equipos
    - Grabación y/o colocación de etiquetas
    - Previsión de etiquetas sin grabar
    - Mantenimiento de equipos
    - Formación de personal

Proyecto RFID

- **Desarrollo:**

  - ✓ Trabajos preparatorios:

    Servicios Informáticos de la Comunidad de Madrid (ICM):

    - Preparación de los bibliobuses
    - Instalación de un router(Teldat) para trabajar desde la Intranet
    - Configuración de 3 portátiles de reserva

Proyecto RFID

- **Desarrollo:**

  - ✓ Trabajos preparatorios:

    Unidad de Coordinación Técnica (UCT):

    - Estudio de viabilidad del proyecto
    - Redacción final del documento base para entregar a las empresas
    - Confección de un archivo topográfico con los documentos de cada bibliobús
    - Preparación de fichas para seguimiento del proyecto

Proyecto RFID

- **Desarrollo:**
  - ✓ Trabajos preparatorios:

    Sección de Bibliobuses:

    - Habilitación de espacio en los bibliobuses
    - Habilitación de espacio en el depósito de documentos
    - Ordenación de fondos de cada bibliobús
    - Otros trabajos:
      - Etiquetado de documentos devueltos a partir de septiembre
      - Formación de usuarios

Proyecto RFID

- **Puesta en funcionamiento:**
  - ✓ 1 de septiembre comienzo del proyecto piloto
  - ✓ Fecha final 31 de octubre

Los clubs de lectura
“LECTURAS COMPARTIDAS”

- Objetivos 2010
- ¿Por qué no podíamos tener club de lectura como la biblioteca fija?

Una experiencia en bibliobuses:
Los clubs de lectura.“ LECTURAS COMPARTIDAS”

- Preparativos
- Desarrollo
- Resultados

Lecturas compartidas

- **Preparativos:**
  - ✓ Interrogantes:

¿Club virtual?

¿Club presencial?

¿Club para adultos?

¿Club infantil-juvenil?

¿Para todos los bibliobuses?

Lecturas compartidas

- **Preparativos:**
  - ✓ Impedimentos:
    - Espacio
    - Coordinador



Lecturas compartidas

- **Desarrollo:**
  - ✓ Objetivos:
    - Objetivo general:
      - Animar a los participantes a leer
    - Objetivos específicos:
      - Hacer difusión del bibliobús
      - Promocionar los fondos
      - Atraer nuevos usuarios
      - Consolidar los ya existentes



Lecturas compartidas

- **Desarrollo:**

  - ✓ Presupuesto:

    - Dotación extraordinaria para la compra del fondo de libros
    - 30 ejemplares de cada título

Lecturas compartidas

- **Desarrollo:**
  - ✓ Adquisición:
    - 22 títulos para adultos
    - 9 títulos para infantil-juvenil
  - ✓ Proceso: Una vez adquiridos los libros e incorporados se les identificó en la base de datos:
    - CLUB-A
    - CLUB-I
  - ✓ Ubicación en el depósito

Lecturas compartidas

- **Adultos:**

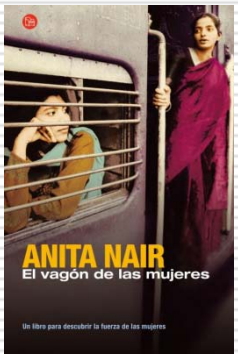







... y más

Lecturas compartidas

- **Infantil- Juvenil:**











Lecturas compartidas

- **Desarrollo:**
  - ✓ Documentación:
    - ¿Qué es un club de lectura?
    - Documentación para el coordinador
    - Documentación para los miembros del club
    - Cuaderno de notas

Lecturas compartidas

- **Desarrollo:**

¿Qué es un club de lectura?

- Se entrega a los nuevos miembros del club
- Información acerca de los clubs

Lecturas compartidas

- **Desarrollo:**

Documentación para el coordinador

- Tema del libro
- Personajes
- Estilo narrativo
- Conclusiones
- Enlaces de interés

Lecturas compartidas

- **Desarrollo:**

Documentación para los miembros del club

- Información sobre el autor y su obra
- “Para saber más”
- Enlaces de interés

Lecturas compartidas

- **Desarrollo:**

Cuaderno de notas

- Comienzo del libro
- Anotaciones de frases
- Final del libro
- Conclusiones

Lecturas compartidas

- **Resultados:**
  - ✓ 17 de marzo de 2010 empieza a funcionar en la localidad de El Berrueco el primer club infantil-juvenil, con la lectura de *Charlie y la fábrica de chocolate*
  - ✓ 3 de mayo de 2010 empieza a funcionar en el distrito de Aravaca el primer club de adultos, con la lectura de *La soledad de los números primos*

Lecturas compartidas

"…lee por leer, por el puro gusto de leer, por amor invencible al libro, por ganas de estarse con él horas y horas, lo mismo que se quedaría con la amada; por recreo de pasarse las tardes sintiendo correr, acompasados, los versos del libro y las ondas del río en cuya margen se recuesta".

Pedro Salinas